

Verschlüsselung über HTTPS

Eine ausführliche Einführung in HTTPS gibt es auf den Seiten von Wikipedia:

<http://de.wikipedia.org/wiki/Https>

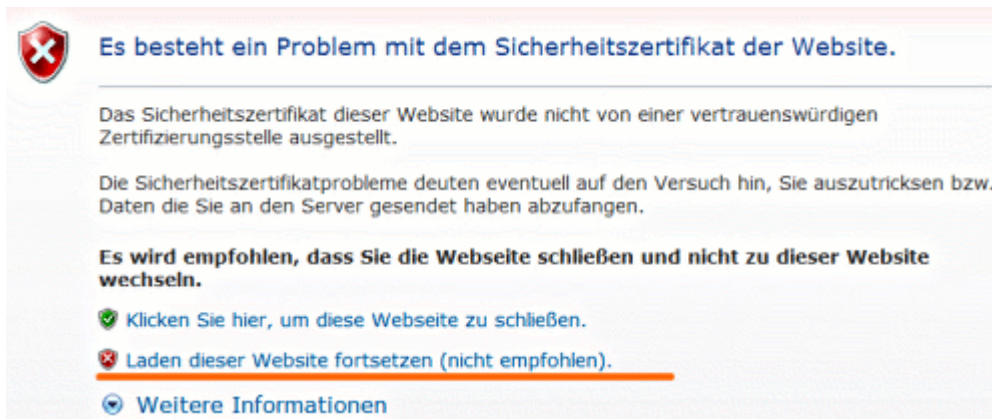
Beim Aufruf von Testseiten im KvFG Netz erhältst Du evtl. eine Sicherheitswarnung, da diese Seiten verschlüsselt übertragen werden, um den Datenaustausch zwischen Deinem Browser und unserem Server zu schützen, aber noch kein Let's Encrypt Zertifikat eingesetzt wird, weil der Dienst „zu frisch“ ist.

Wenn Du Mozilla Firefox verwendest, kannst Du das Zertifikat auch dauerhaft akzeptieren, wenn Du

den Internet Explorer verwendest, solltest Du so oder so zu Firefox wechseln

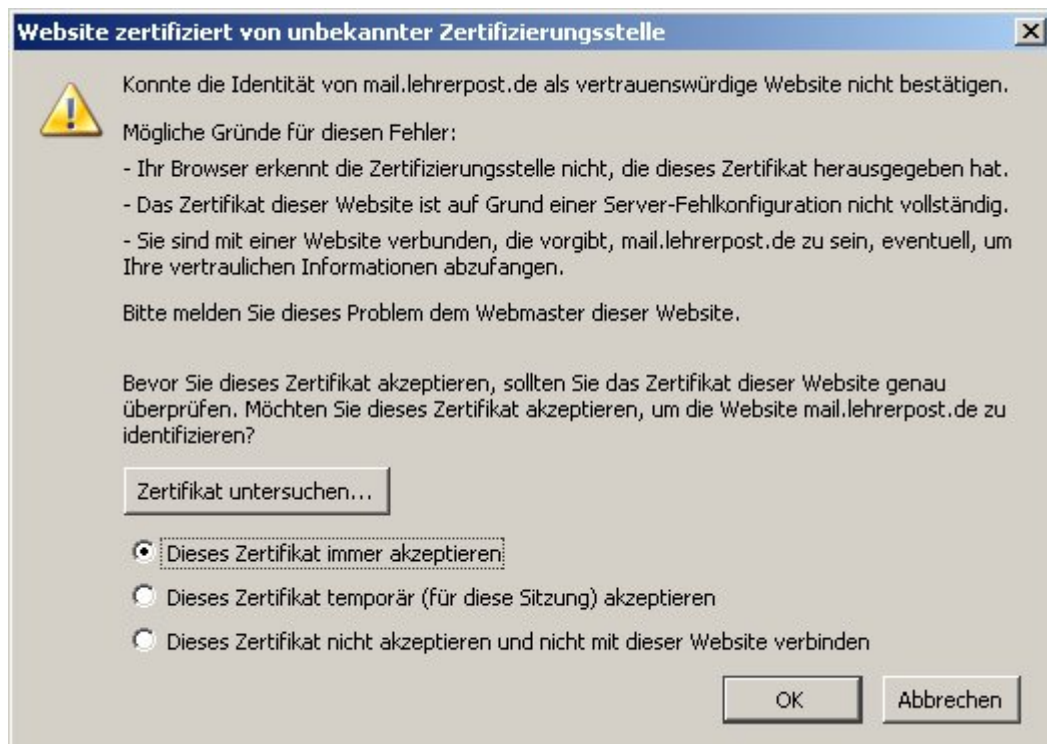


Internet Explorer



Meldung des IE 7 - klick einfach auf **Laden dieser Webseite fortsetzen (nicht empfohlen)**

Firefox 2



Meldung des Firefox 2 - setze ein Häkchen wie im Bild oben und klicke dann auf **OK**.

Firefox 3



Beim ersten Verbindungsaufbau beschwert sich FF3, dass eine Sichere Verbindung fehlgeschlagen sei. Klicke hier auf den Link am unteren Ende des Fensters: **Oder Du kannst eine Ausnahme hinzufügen ...**



Klick dann auf **Ausnahme hinzufügen**



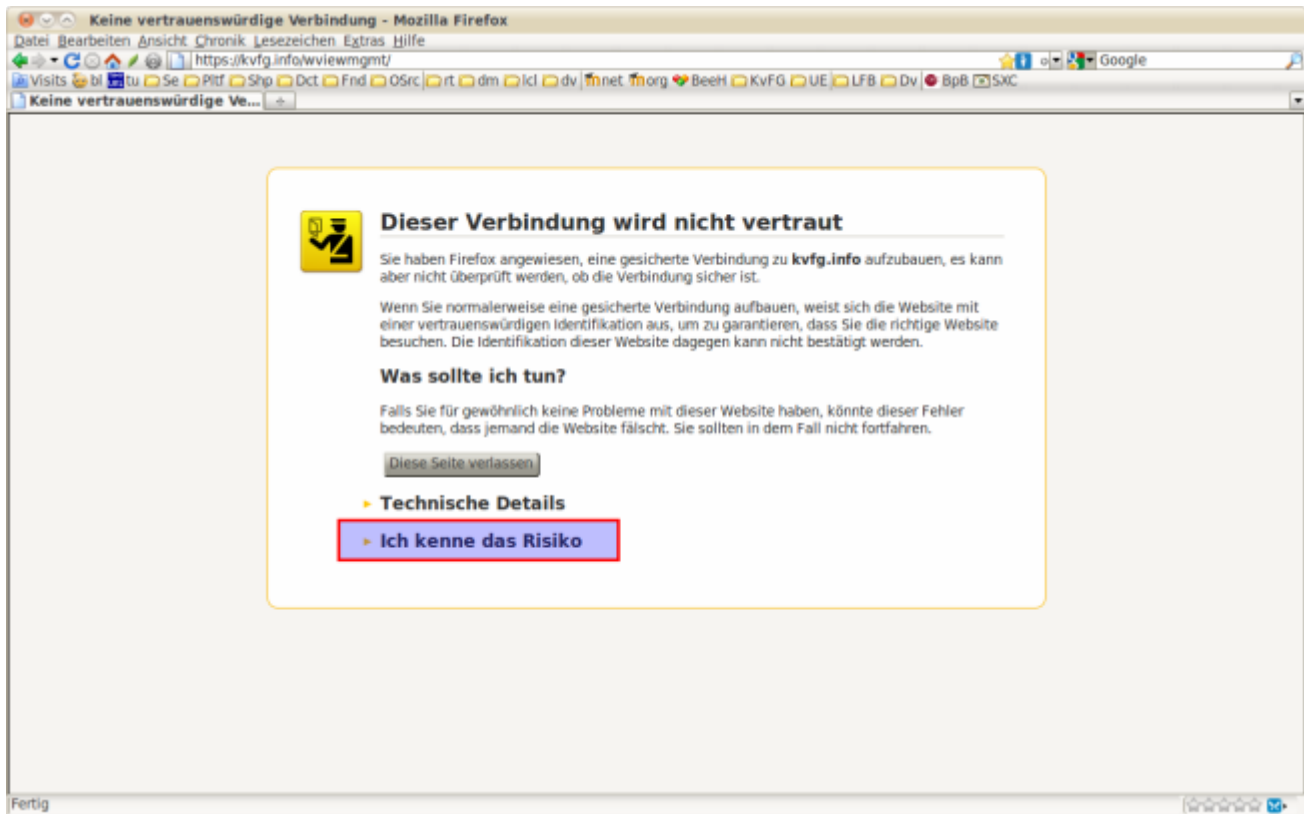
Klick nun auf **Zertifikat herunterladen**



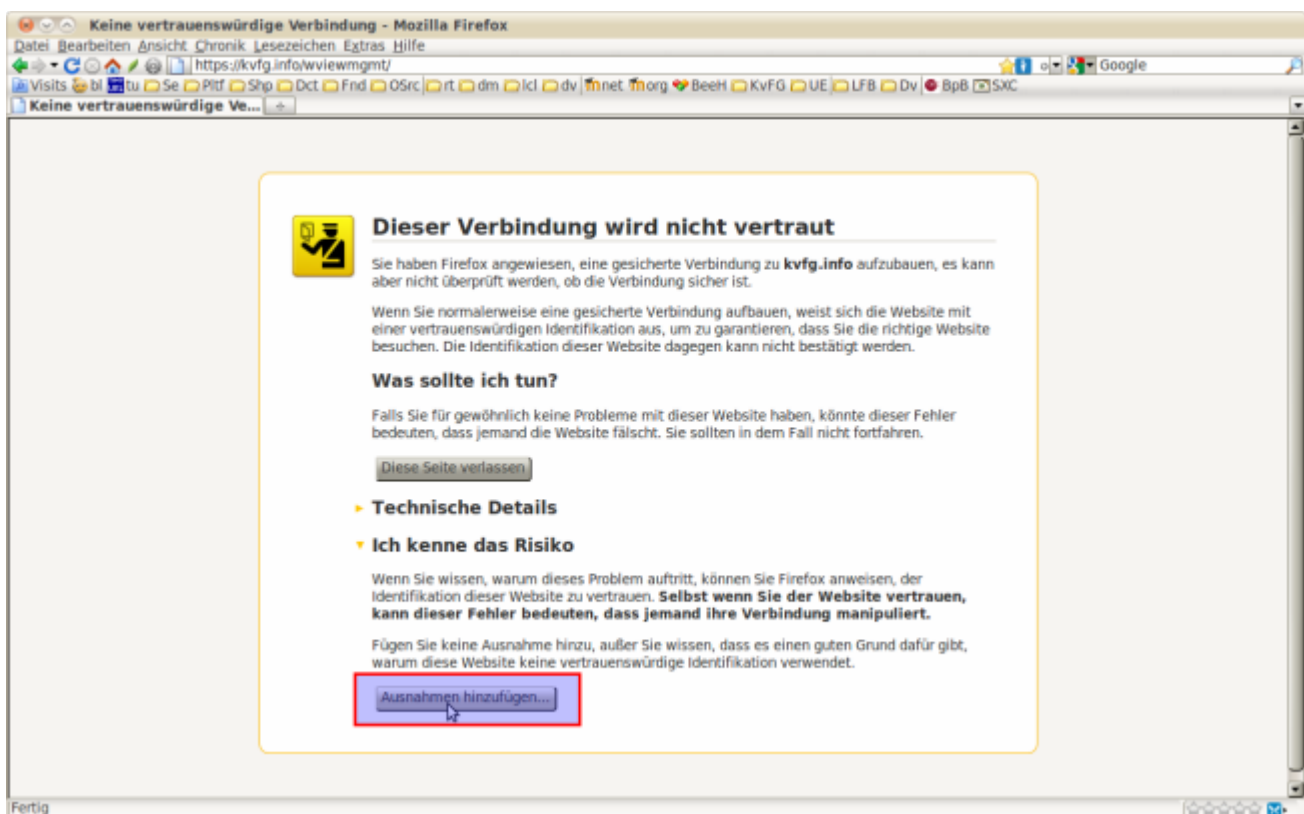
Klick zum Abschluss auf **Sicherheits-Ausnahmeregel bestätigen**. FF3 merkt sich Deine Einstellungen.

Quelle: (C) <https://mail.lehrerpost.de>

Firefox > 3.5



Klicke zuerst auf „Ich kenne das Risiko“.



Klicke dann auf „Ausnahmen hinzufügen“.



Sicherheits-Ausnahmeregel hinzufügen

Hiermit übergehen Sie die Identifikation dieser Website durch Firefox.

Seriöse Banken, Geschäfte und andere öffentliche Seiten werden Sie nicht bitten, Derartiges zu tun.

Server

Adresse:

Zertifikat-Status

Diese Website versucht sich mit ungültigen Informationen zu identifizieren.

Falsche Website

Das Zertifikat gehört einer anderen Website, was auf einen Identitätsdiebstahl hinweisen könnte.

Unbekannte Identität

Dem Zertifikat wird nicht vertraut, weil es nicht von einer bekannten Stelle verifiziert wurde.

☒ Diese Ausnahme dauerhaft speichern

Wenn es sich um eine Webseite im KvFG Netz handelt, dann kannst Du das Häkchen dort lassen und diese Ausnahme dauerhaft speichern.

Klicke zum Abschluss auf „Sicherheitsausnahmeregel bestätigen“.

From:

<https://www.kvfg.net/wiki/> - KvFG Wiki

Permanent link:

<https://www.kvfg.net/wiki/doku.php?id=faq:https&rev=1534878567>

Last update: **2018/08/21 21:09**

